

附件 3:

广州市工业和信息化发展专项资金管理系 统企业用户操作手册

广州市经济贸易信息中心

2018 年 9 月

目 录

一、企业用户账号分类.....	3
二、系统登录.....	3
1、系统访问网址.....	3
2、密码重置.....	3
三、企业管理员账号系统操作指引.....	4
1、企业注册.....	4
2、企业管理员账号登录.....	7
4、企业联系人变更.....	8
5、企业申报人管理.....	9
6、企业信息管理.....	11
7、企业管理员审核项目.....	11
四、企业申报人账号系统操作指引.....	13
1、系统登录.....	13
2、项目申报.....	14
3、查看我的项目.....	18
4、回退项目补充材料.....	18

广州市工业和信息化专项资金管理系统（以下简称“系统”）为各申报企业提供了企业申报项目的功能，为使各申报企业相关人员方便使用该系统，特制定本手册。

一、企业用户账号分类

广州市工业和信息化专项资金管理系统面向企业分为二类用户账号：

一是企业管理员账号，主要是负责提交本企业的专项资金项目申请，同时管理本企业的申报人子账号。

二是企业申报人子账号，主要负责申报专项资金项目，包括对项目资料的录入、材料上传并提交企业管理员审核。

二、系统登录

1、系统访问网址

系统网址：<http://shenbao.gzii.gov.cn>。

注：访问系统推荐 Chrome35.0+，360 浏览器极速模式等版本比较新的浏览器进行登录使用。

2、密码重置

一是忘记企业管理员密码，可在登录界面点击忘记密码，通过注册时绑定的企业联系人手机号码找回密码。

注：如企业联系人（又称“企业授权人”）的手机号码已更换，须先变更企业联系人，详见三（4）的企业联系

人变更。

二是企业申报子帐号忘记密码，可联系企业管理员帐号负责人员进行密码重置。

三、企业管理员账号系统操作指引

1、企业注册

首次使用系统的用户，请先注册企业管理员帐号。进入系统后点击登录按钮下方的“企业注册”按钮。



点击后打开如下页面，请先下载实名认证申请书，盖公章扫描后再进行注册。如已准备好，请勾选“我已准备好这些材料”。确认无误后点击下一步。



点击“下一步”按钮，打开如下界面，请填写企业工商注册或事业单位全名以及统一社会信用代码。填写完成后点击“下一步”按钮，继续注册。

 广州市工业和信息化发展专项资金管理系统

企业注册

企业工商注册或事业单位全名：

统一社会信用代码：

下一步

返回登录

点击“下一步”按钮，打开如下界面，首先上传企业营业执照扫描件，然后根据营业执照中的内容填写内容。其中包括：单位类型、企业所属区。

接下来上传实名认证申请书扫描件（须加盖公章），并按照实名认证申请书的内容填写授权人信息以及委托期限。

确认无误后点击“注册”按钮，完成企业注册。

企业注册

上传企业营业执照扫描件：

上传

* 请先上传企业营业执照，然后根据营业执照中的信息填写以下内容。

登录账号：

922221645641354X

* 企业账号的登录账号为企业统一社会信用代码，不可更改。

登录密码：

请输入密码

* 必须包含字母、数字、特殊符号（“_”下划线除外），且长度为8-20个字符。

确认密码：

请再次输入密码

* 再次输入登录密码

请选择您的单位类型：

请选择您的单位类型

* 请选择您的单位类型

请选择您的企业所属区：

请选择您的企业所属区

* 请选择您的企业所属区

上传实名认证申请书扫描件：

上传

* 请先上传实名认证申请书扫描件，然后根据其中的授权信息填写以下内容。

被授权人(联系人)姓名：

请输入联系人姓名

* 请填写被授权人姓名。

被授权人(联系人)手机号码：

请输入联系人手机号码

* 该手机号与账号绑定，用于登录、找回密码和接受平台消息提醒，请正确填写！

短信验证码：

请输入短信验证码

发送验证码

* 请输入被授权人手机接收到的验证码。

委托期限开始日期：

请输入有效开始日期

* 委托期限开始日期，也即是账号开始启用的日期。

委托期限截止日期：

请输入有效截止日期

* 委托期限截止日期，也即是账号过期的日期。

注册

重置

注：企业授权人手机与账号绑定，用于登录、找回密码和接受系统短信提醒，请正确填写！

注册完成后打开如下界面，之后可以点击

“进入首页”：进入系统首页。

“完善企业信息”：完善企业基本信息（有助于申报）



工业和信息化发展专项资金管理系统

✓

帐号注册成功！

您的登录账号为：922221645641354X

您的企业名称为：演示企业

被授权人为：pcb

温馨提示：

您的实名认证申请已提交给所属区审核，在审核期间，您可以登录系统进行相关操作，并且在实名认证通过后，您才能将申报项目提交给所属区。

接下来您可以：

进入首页

完善企业信息

2、企业管理员账号登录

输入企业管理员帐号（即企业统一社会信用代码）、密码和短信验证码（由企业授权人手机接收）进行登录。

 广州市工业和信息化发展专项资金管理系统

通知公告

暂无通知，敬请关注。

用户登录

☒ 企业管理员 ☐ 企业申报人

登录账号：922221645641354X

被授权人手机号码为：13553900766

登录密码：*****

验证码： 短信验证码

☐ 记住我

[企业注册](#) [企业联系人变更](#) [忘记密码？](#)

3、忘记密码

在登录框的左下角，点击“忘记密码？”，进入找回密码页面。

 广州市工业和信息化发展专项资金管理系统

通知公告

暂无通知，敬请关注。

用户登录

☒ 企业管理员 ☐ 企业申报人

登录账号： 统一社会信用代码

登录密码： 请输入登录密码

验证码： 短信验证码

☐ 记住我

[企业注册](#) [企业联系人变更](#) [忘记密码？](#)

打开如下页面，填写账号（即统一社会信用代码），通过企业授权人手机接收短信验证码，输入短信验证码和新密

码后点击“提交”即可。



The image shows a 'Reset Password' (重置密码) form. It includes fields for 'Login Account' (登录账号) with the value '922221645641354X', 'Verification Code' (验证码) with a placeholder '请输入验证码' and a 'Send Verification Code' (发送验证码) button, 'New Password' (新密码) with a placeholder '请输入密码', and 'Confirm New Password' (确认新密码) with a placeholder '请再次输入密码'. A red box highlights the 'Submit' (提交) button at the bottom right. A red text message below the account field states: '与该账号关联的手机号码为: 13609085751'. A red text message below the verification code field states: '验证码将发送至注册时所填写的联系人手机号码。'. There are also 'Return to Login' (返回登录) and 'Submit' (提交) buttons at the bottom.

4、企业联系人变更


如企业联系人（即企业授权人）需变更，在登录框的下方，点击“企业联系人变更”，进入企业联系人变更页面。



The image shows the 'User Login' (用户登录) page of the 'Industrial and Informationization Development Special Fund Management System' (工业和信息化发展专项资金管理系统). It features a 'Notice' (通知公告) section on the left and a 'User Login' (用户登录) section on the right. The login section includes radio buttons for 'Enterprise Main Account' (企业主账号) and 'Enterprise Applicant' (企业申报人), input fields for 'Login Account' (登录账号) and 'Login Password' (登录密码), a 'Verification Code' (验证码) field with a 'Send Verification Code' (发送验证码) button, and a 'Remember Me' (记住我) checkbox. Below these is a 'Login' (登录) button and links for 'Enterprise Registration' (企业注册), 'Enterprise Contact Change' (企业联系人变更), and 'Forgot Password?' (忘记密码?). A red box highlights the 'Enterprise Contact Change' link.

打开如下页面，填写企业名称、统一社会信用代码、联系人手机、新授权人相关信息以及授权期，并下载企业联系

人变更模板盖章后扫描上传，确认无误后点击提交即可。

 工业和信息化发展专项资金管理系统

企业联系人变更

*企业名称：

*统一社会信用代码：

*新联系人：

*新联系人手机：

*授权开始时间：

*授权结束时间：

下载企业联系人变更模板


* 请上传企业联系人变更申请书盖章扫描件(pdf格式) 实名认证申请表.pdf

提交

返回登录

请使用Chrome35.0+、360安全浏览器（极速模式）等版本比较高的浏览器浏览。推荐分辨率：1366 * 768 以上。

2018 © 工业和信息化发展专项资金管理系统-外用申报系统

 工业和信息化发展专项资金管理系统

企业联系人变更

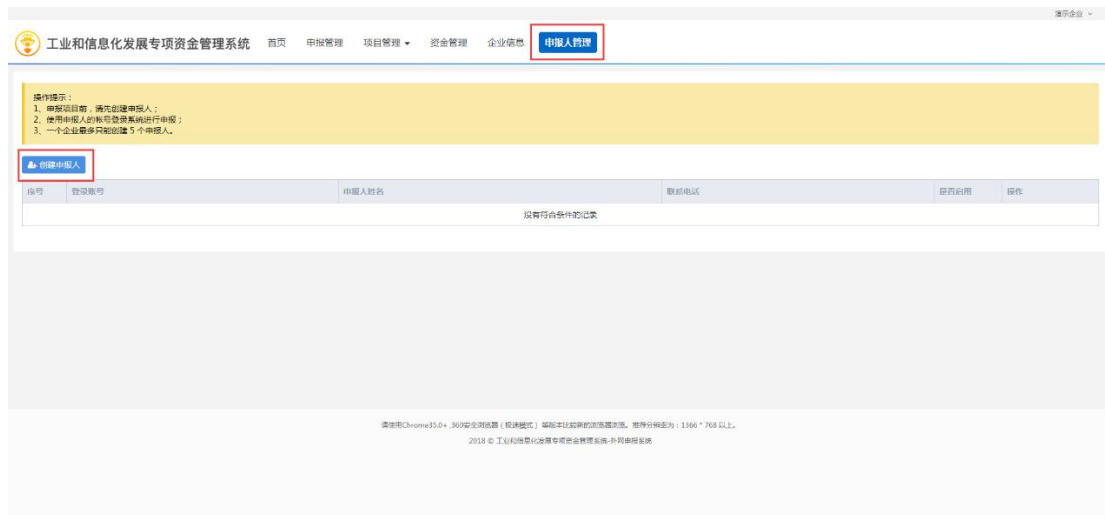
企业联系人信息变更提交成功，请等待区主管部门审核！

温馨提示：企业联系人信息变更提交后，会由您所在区主管部门负责审核，审核期间他们有可能会联系您本人，请留意接听电话。

5、企业申报人管理

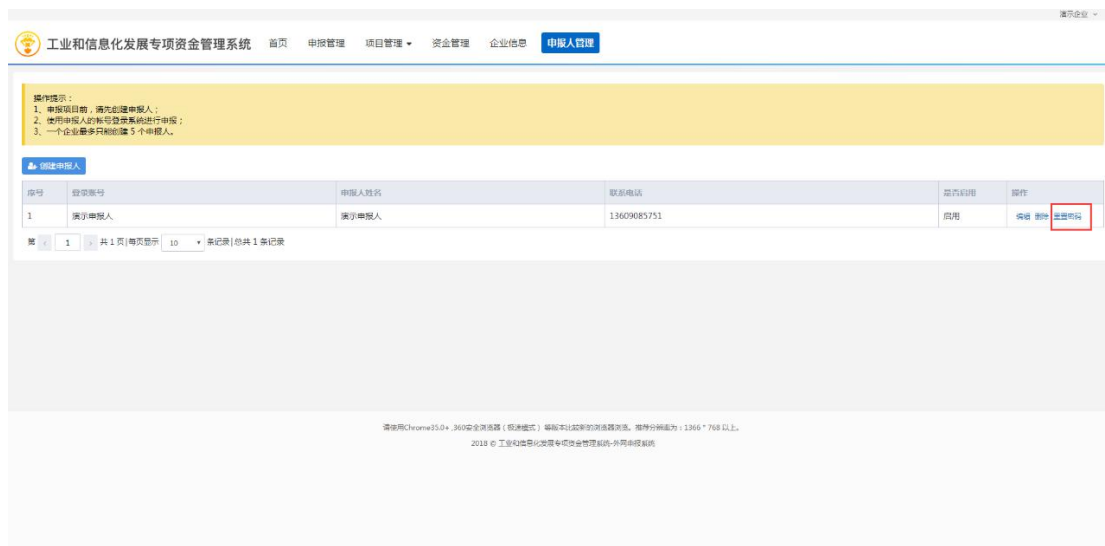
登录成功后进入系统首页，点击“申报人管理”，可以查看到当前企业所有的申报人，点击后打开如下页面，如需创建申报人请点击“创建申报人”

9



点击“创建申报人”后可以打开如下界面，填写相关账号信息，包括登录账号、用户姓名、登录密码、手机号码等，填写完成确认无误后点击保存。

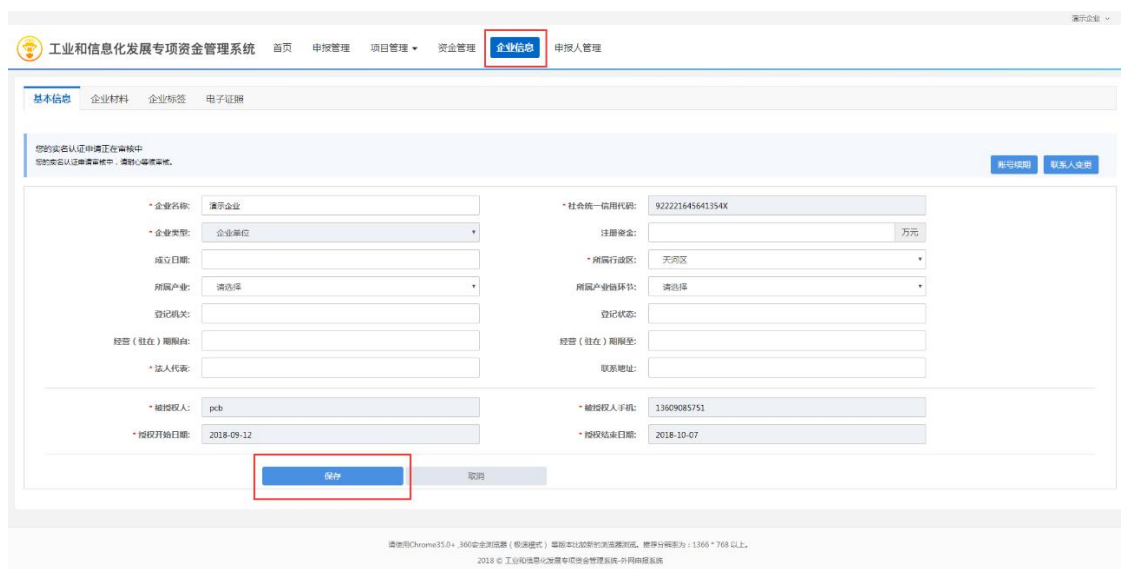
如申报人忘记密码，可以为申报人重置密码，重置密码后新密码默认为 123456。



6、企业信息管理

登录成功后进入系统首页，点击“企业信息”，可以查看当前企业信息，如有修改，可自行编辑后保存。

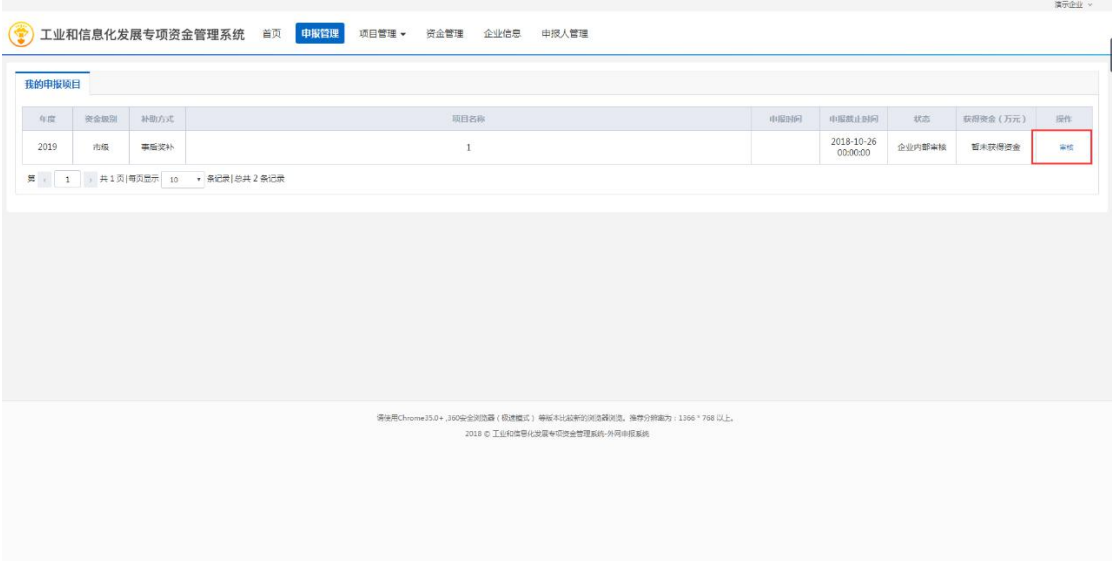
注：该企业信息会自动代入申报表，可节省申报人填写工作量



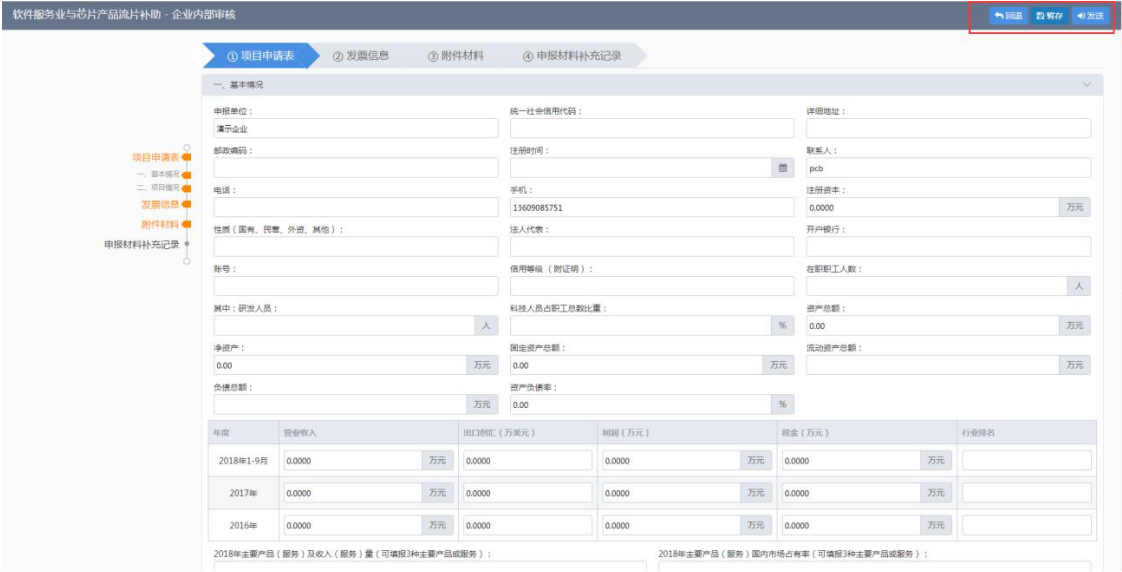
7、企业管理员审核项目

管理员账号登录系统后点击“申报管理”打开如下界面，

找到对应项目点击“审核”



点击“审核”后打开如下页面，如无问题点击“发送”至区主管部门进行审核，如有问题点击“回退”退回给申报人进行修改，并且填写相应意见。



本情况

立：

能科技股份有限公司

马：

5

国有、民营

科技人员：

：

详细地址：

东创能科

系人：

晓伟

册资本（

000.000

户银行：

职工工人

3

产总额：

00

动资产总

高端生产性服务业 - 企业内部审核

--常用意见--

设置常用意见

项目基本信息存在问题，请修改

确定 取消

万元 0.00 万元

四、企业申报人账号系统操作指引

1、系统登录

使用浏览器访问系统地址，选择账号类型为“企业申报人”，输入企业管理员分配的账号、密码点击登录。

工业和信息化发展专项资金管理系统

通知公告

暂无通知，敬请关注。

用户登录

☐ 企业主账号 ☒ 企业申报人

登录账号：演示申报人

登录密码：*****

验证码：b681  看不清？

☐ 记住我

登录

[企业注册](#) [企业联系人变更](#) [忘记密码？](#)

请使用Chrome35.0+、360安全浏览器（极速模式）等版本比较新的浏览器浏览。推荐分辨率：1366 * 768 以上。

2018 © 工业和信息化发展专项资金管理系统-外网申报系统

2、项目申报

进入首页后可以点击“申报管理”或者“我要申报”进入申报页面



选择对应的专题方向可以下载申报指南文件，如需申报，点击“申报”



点击申报后打开对应的电子申请表，按照顺序填写。

注：附件材料只能为 pdf，20MB，如附件大小超过 20MB，可以拆分为多个文件或者使用压缩工具进行压缩，如附件为

图片可以转为 pdf 上传。

暂存：可以填写一部分后点击暂时保存信息，下次登录后可继续填写

发送：如填写完成，点击发送，发送至企业管理员账号进行审核。

预览：可以下载不带附件的申报书，即填写的电子表单。

生成申报书：可以将当前电子表单及所有已上传附件拼接成申报书模板。

软件服务业与芯片产品流片补助 - 申报人申报

预览 生成申报书 暂存 发送

① 项目申请表 ② 发票信息 ③ 附件材料

保存

温馨提示

上传的附件只支持PDF格式,且限制在20MB,如果超过20MB,请拆分为多个文件或者压缩后上传

引入附件 上传附件

项目申请表

一、基本信息

二、项目情况

发票信息

附件材料

项目可行性研究报告

引入附件/删除

实名认证申请表.pdf

2018-09-26 10:21:32

下载 删除 上一步 下一步

区域申报.pdf

2018-09-26 10:21:31

下载 删除 上一步 下一步

项目研发人员列表 (包括人员姓名、身份证号、性别、学历、学位、职称或职业资格证书、税前月收入等信息)

引入附件/删除

项目新增知识产权成果及证书 (软件服务项目需填写计算机软件著作权证书;芯片产品需填写集成电路布图设计专有权...)

引入附件/删除

项目审计报告

引入附件/删除

项目尚需情况说明

引入附件/删除

申报单位营业执照、组织机构代码证、税务登记证 (“三证合一”的仅提供营业执照)和法定代表人身份证复印件

引入附件/删除

税务部门出具的2016、2017年度上缴税收证明

引入附件/删除

经会计师事务所审计的2016、2017年度审计报告 (含资产负债表、利润表和现金流量表)以及2018年1-9月财务报表...

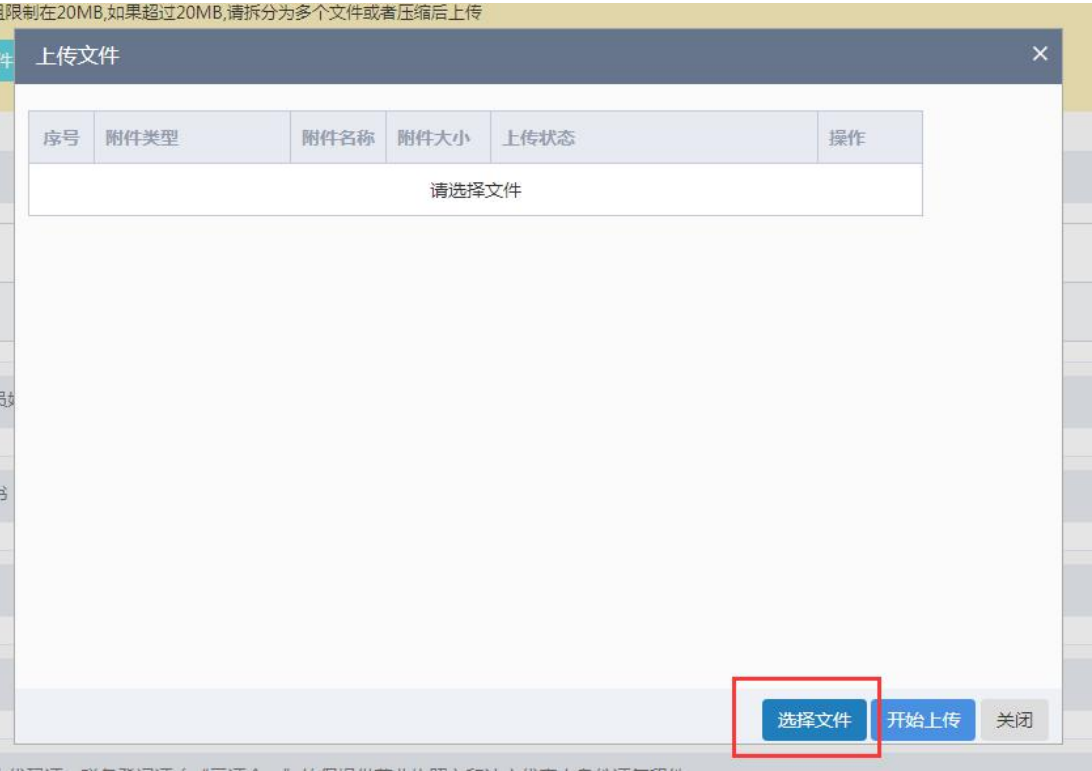
引入附件/删除

点击“引入附件”按钮，可以从企业信息的附件材料内将文件上传至项目。

点击“上传附件”按钮可以从本地计算机选择文件上传至项目



点击“选择文件”按钮，选择本地文件进行上传



选择文件后，再选择文件对应的附件类型

附件 上传文件

序号	附件类型	附件名称	附件大小	上传状态	操作
1	项目可行性研	1.pdf	287.13K	等待上传	删除

项目可行性研究报告

项目研发人员列表（包括人员姓名、身份证号、性别、学历、学位、职称或职业资格证书、税前月均收入等信息）

项目新增知识产权成果及证书（软件服务项目需拥有计算机软件著作权证书；芯片产品需拥有集成电路布图设计专有权证书）

项目审计报告

项目完成情况报告

申报单位营业执照、组织机构代码证、税务登记证（“三证合一”的仅提供营业执照）和法定代表人身份证复印件

税务部门出具的2016、2017年度上缴税收证明

经会计师事务所审核的2016、2017年度审计报告（含资产负债表、利润表和现金流量表）以及2018年1-9月财务报表并加盖公章

近3年国家、省、市有关部门出具的技术鉴定文件（如测试报告等）、核心技术专利、专有技术、软件著作权等相关企业研发能力证明材料

市工信委委托第三方机构提供的2017年度、2018年1-9月软件业务收入统计报表

芯片产品外观照片

芯片版图缩略图

流片加工、IP授权或购置、掩模版制作合同与发票

付款凭证(境外加工的需提供报关单或委外加工证明)

芯片产品流片资金统计表

发票

选择文件 开始上传 关闭

确认无误后点击“开始上传”按钮即可

附件 上传文件

序号	附件类型	附件名称	附件大小	上传状态	操作
1	项目审计报告	1.pdf	287.13K	等待上传	删除

选择文件 开始上传 关闭

3、查看我的项目

进入系统后，点击“申报管理”→“我的项目”打开如下界面，即可查看到申报人当前申报的所有项目，如项目状态是“受理退回”或“草稿”，可以点击“继续申报”编辑项目。



4、回退项目补充材料

进入系统后，点击“申报管理”→“我的项目”打开如下界面，可看到“受理退回”的项目，点击“继续申报”。



点击“继续申报”，打开页面，页面上方显示回退的意见，如意见是需补充材料，可通过点击“附件材料”→“引入附件”或“上传附件”来上传所需材料。然后点击“发送”提交至企业管理员账号审核。

高端生产性服务业 - 申报人申报

导入预览生成申报书暂存发送

项目申请表

一、基本情况

二、申报项目情况

发表信息

附件材料

① 项目申请表

② 发表信息

③ 附件材料

保存

您的申报项目被退回，以下是退回意见：
项目基本信息存在问题，请修改

温馨提示：

上传的附件只支持PDF格式，且限制在20MB，如果超过20MB，请拆分为多个文件或者压缩后上传

引入附件上传附件

项目申请报告（可行性研究报告或计划书）

设置导出顺序

2018年广州市“中国制造2025”产业发展资金（软件服务业及新业态）项目汇总表

设置导出顺序

申报单位营业执照、组织机构代码证、税务登记证（“三证合一”的仅提供营业执照）和法定...

设置导出顺序

税务部门（包括国税、地税）出具的2016、2017年度上缴税收证明（并提供合计缴纳税额说...

设置导出顺序

经会计师事务所审核的2015、2016年度审计报告（含资产负债表、利润表和现金流量表以及...

设置导出顺序